



GOBIERNO DE LA
CIUDAD DE MÉXICO

ALCALDÍA GUSTAVO A. MADERO
DIRECCIÓN GENERAL DE INTEGRACIÓN TERRITORIAL



INFORME DE ACTIVIDADES DE LAS JEFATURAS DE OBRAS Y SERVICIOS
OCTUBRE 2018 - MARZO 2024

**ACTIVIDADES INSTITUCIONALES POR
ADMINISTRACIÓN DIRECTA,
REALIZADAS POR LAS
JEFATURAS DE UNIDADES
DEPARTAMENTALES DE
OBRAS Y SERVICIOS,
DE LAS 10 DIRECCIONES TERRITORIALES**



INFORME DE ACTIVIDADES DE LAS JEFATURAS DE OBRAS Y SERVICIOS OCTUBRE 2018 - MARZO 2024

SE PRESENTAN A CONTINUACIÓN LAS ACTIVIDADES MÁS REPRESENTATIVAS (MÁS NO LAS ÚNICAS), REALIZADAS ENTRE LOS MESES DE **OCTUBRE 2018 A MARZO DE 2024**, AGRUPADAS DE ACUERDO A LAS OFICINAS OPERATIVAS QUE INTEGRAN LAS JEFATURAS DE UNIDAD DEPARTAMENTAL DE OBRAS Y SERVICIOS DE LAS 10 DIRECCIONES TERRITORIALES:

- OBRAS VIALES
- ALUMBRADO PÚBLICO
- PARQUES Y JARDINES
- AGUA POTABLE Y DRENAJE
- CONSERVACIÓN Y MANTENIMIENTO DE EDIFICIOS PÚBLICOS
- LIMPIA Y TRANSPORTE

**INFORME DE ACTIVIDADES DE LAS JEFATURAS DE OBRAS Y SERVICIOS
OCTUBRE 2018 - MARZO 2024**

Conservar y mantener la carpeta asfáltica:
Reencarpetado (m²)

OFICINA: OBRAS VIALES

U.M. / AÑO	2018	2019	2020	2021	2022	2023	2024	TOTAL
m ²	0	35,358	15,190	13,256	26,416	14,676	1,774	106,670






**INFORME DE ACTIVIDADES DE LAS JEFATURAS DE OBRAS Y SERVICIOS
OCTUBRE 2018 - MARZO 2024**

Conservar y mantener la carpeta asfáltica:
Bacheo (m²)

OFICINA: OBRAS VIALES

U.M. / AÑO	2018	2019	2020	2021	2022	2023	2024	TOTAL
TONELADAS	485	19,558	11,575	13,467	17,888	14,623	1,817	79,413
m ²	4,999	201,633	119,333	138,836	184,421	150,755	18,728	818,705
BACHES	1,940	78,234	46,302	53,869	71,555	58,492	7,268	317,660





**INFORME DE ACTIVIDADES DE LAS JEFATURAS DE OBRAS Y SERVICIOS
OCTUBRE 2018 - MARZO 2024**

Realizar Balizamiento:

OFICINA: OBRAS VIALES

Vehicular, peatonal, topes, flechas, letreros, guarniciones y planteles educativos (m²)

U.M. / AÑO	2018	2019	2020	2021	2022	2023	2024I	TOTAL
m ²	94,345	262,794	37,219	42,368	57,693	29,637	1,376	525,432



**INFORME DE ACTIVIDADES DE LAS JEFATURAS DE OBRAS Y SERVICIOS
OCTUBRE 2018 - MARZO 2024**

Conservar, mantener y rehabilitar el Alumbrado Público: **OFICINA: ALUMBRADO PÚBLICO**
Reconexión de líneas sulfatadas, cambio de fotoceldas y contactores (Pzas.)

U.M. / AÑO	2018	2019	2020	2021	2022	2023	2024	TOTAL
LUMINARIOS	4,197	12,093	16,874	18,963	26,787	35,479	7,952	122,345




**INFORME DE ACTIVIDADES DE LAS JEFATURAS DE OBRAS Y SERVICIOS
OCTUBRE 2018 - MARZO 2024**

Transformación de Luminarios tipo OV por LED:
Programa “Transformando Juntos” (Pzas.)

OFICINA: ALUMBRADO PÚBLICO

U.M. / AÑO	2018	2019	2020	2021	2022	2023	2024	TOTAL
LUMINARIOS	0	30,681	11,850	1,428	186	170	48	44,363



**INFORME DE ACTIVIDADES DE LAS JEFATURAS DE OBRAS Y SERVICIOS
OCTUBRE 2018 - MARZO 2024**

Conservar, mantener y rehabilitar las áreas verdes:
Poda de pasto, deshierbe, barrido y limpieza (m²)

OFICINA: PARQUES Y JARDINES

U.M. / AÑO	2018	2019	2020	2021	2022	2023	2024	TOTAL
m ²	1'138,127	4'238,733	2'729,005	2'115,400	4'410,859	4'509,266	1'481,265	20'622,655





**INFORME DE ACTIVIDADES DE LAS JEFATURAS DE OBRAS Y SERVICIOS
OCTUBRE 2018 - MARZO 2024**

Poda de sujetos forestales:

OFICINA: PARQUES Y JARDINES

Poda de reducción, poda de aclareo, poda ornamental, etc. (Árboles)

U.M. / AÑO	2018	2019	2020	2021	2022	2023	2024	TOTAL
ÁRBOL	5,284	20,410	10,628	13,456	14,031	22,387	5,399	91,595



**INFORME DE ACTIVIDADES DE LAS JEFATURAS DE OBRAS Y SERVICIOS
OCTUBRE 2018 - MARZO 2024**

Derribo de sujeto forestal:
(Árboles)

OFICINA: PARQUES Y JARDINES

U.M. / AÑO	2018	2019	2020	2021	2022	2023	2024	TOTAL
ÁRBOL	181	1,931	565	984	1,209	1,017	311	6,198



**INFORME DE ACTIVIDADES DE LAS JEFATURAS DE OBRAS Y SERVICIOS
OCTUBRE 2018 - MARZO 2024**

Retiro de residuos:

OFICINA: PARQUES Y JARDINES

Producto de poda de árboles y/o poda y desyerbe en áreas verdes (m³)

U.M. / AÑO	2018	2019	2020	2021	2022	2023	2024	TOTAL
m ³	7,586	32,771	27,249	31,752	44,573	51,789	12,020	207,740





INFORME DE ACTIVIDADES DE LAS JEFATURAS DE OBRAS Y SERVICIOS OCTUBRE 2018 - MARZO 2024

Repartir agua potable: Pipas (m³)

OFICINA: AGUA POTABLE Y DRENAJE

U.M. / AÑO	2018	2019	2020	2021	2022	2023	2024	TOTAL
m³	7,068	46,000	37,495	45,952	50,400	45,465	10,472	242,852





**INFORME DE ACTIVIDADES DE LAS JEFATURAS DE OBRAS Y SERVICIOS
OCTUBRE 2018 - MARZO 2024**

Reparar fugas de agua potable y tratada:

Tubería de 1/2" a 12" de diámetro (Fugas)

OFICINA: AGUA POTABLE Y DRENAJE

DIÁMETRO / AÑO	2018	2019	2020	2021	2022	2023	2024	TOTAL	%
1/2 Pulgada	264	1,273	1,059	1,033	1,081	1,216	276	6,202	37.18
5/8 Pulgada	213	1,116	736	669	546	482	158	3,920	23.50
3/4 Pulgada	64	322	299	1,473	181	472	97	2,908	17.43
1 Pulgada	28	84	85	62	52	90	28	429	2.57
1 ½ Pulgada	4	19	6	29	8	9	6	81	0.49
2 Pulgadas	12	71	37	41	36	24	9	230	1.38
3 Pulgadas	0	27	16	9	11	9	2	74	0.44
4 Pulgadas	122	427	498	334	319	367	114	2,181	13.07
6 Pulgadas	15	81	104	69	84	75	16	444	2.66
12 Pulgadas	6	52	75	24	24	21	12	214	1.28
TOTAL	728	3,472	2,915	3,743	2,342	2,765	718	16,683	100%

**INFORME DE ACTIVIDADES DE LAS JEFATURAS DE OBRAS Y SERVICIOS
OCTUBRE 2018 - MARZO 2024**

OFICINA: AGUA POTABLE Y DRENAJE

Conservar y mantener la red primaria y secundaria de drenaje:

Construcción y reconstrucción en tubos de 15 a 38 cm de diámetro (Km.)

DIÁ. / AÑO	U.M.	2018	2019	2020	2021	2022	2023	2024	POR DIÁMETRO
15 cm	Km.	0.040	0.795	1.004	0.646	1.062	1.667	0.423	5.637
20 cm	Km.	0.015	0.009	0.015	0.027	0.150	0.023	0.001	0.24
30 cm	Km.	0.130	1.021	2.493	0.744	1.261	1.522	0.678	7.849
38 cm	Km.	0.049	0.192	0.297	0.270	0.486	0.232	0.009	1.535
TOTAL		0.234	2.017	3.809	1.687	2.959	3.444	1.111	15.261





INFORME DE ACTIVIDADES DE LAS JEFATURAS DE OBRAS Y SERVICIOS OCTUBRE 2018 - MARZO 2024

Desazolve de la Red Secundaria de Drenaje
Colectores, Atarjeas, Albañales y Canaletas (Km. / m³)

OFICINA: AGUA POTABLE Y DRENAJE

U.M. / AÑO	2018	2019	2020	2021	2022	2023	2024	TOTAL
Km.	9	149.1	50.6	118.9	108.2	82.5	20.7	539.0
m ³	12	103	99	138	125	40	24	541





**INFORME DE ACTIVIDADES DE LAS JEFATURAS DE OBRAS Y SERVICIOS
OCTUBRE 2018 - MARZO 2024**

OFICINA: AGUA POTABLE Y DRENAJE

Limpieza de registros, coladeras pluviales, rejillas de piso, pozos de visita y bocas de tormenta (Pzas. / m³)

CONCEPTO	U.M. / AÑO	2018	2019	2020	2021	2022	2023	2024	TOTAL
Limpieza y Desazolve de Registros	PZAS.	180	1,963	1,026	4,273	1,168	747	175	9,532
	m ³	2.83	35.88	13.60	66.57	15.89	29.81	9.1	174
Limpieza y Desazolve de Coladeras Pluviales	PZAS.	4,294	22,519	11,461	5,770	8,644	8,949	1,409	63,046
	m ³	724.10	568.17	227.25	118.28	138.21	176.52	23.88	1976.41
Limpieza y Desazolve de Rejillas de Piso	PZAS.	652	3,492	2,197	2,931	1,336	1,138	236	11,982
	m ³	15.58	52.69	41.46	75.41	30.10	55.49	168.72	439.45
Limpieza y Desazolve de Pozos de Visita	PZAS.	1,038	6,229	3,037	2,832	3,157	3,250	621	20,164
	m ³	37.98	251.43	179.53	171.66	213.44	206.76	60.13	1120.93
Limpieza y Desazolve de Bocas de Tormenta	PZAS.	46	52	32	67	34	18	11	260
	m ³	5.45	4.43	5.29	12.09	7.74	7.59	1.4	43.99
Limpieza y Desazolve de Ríos, Causes y Barrancas	PZAS.	0	610	200	18	0	0	2	830
	m ³	31.25	30.67	5.50	29.00	0.00	4.5	51.2	152.12



**INFORME DE ACTIVIDADES DE LAS JEFATURAS DE OBRAS Y SERVICIOS
OCTUBRE 2018 - MARZO 2024**

OFICINA: AGUA POTABLE Y DRENAJE

Limpieza de registros, coladeras pluviales, rejillas de piso, pozos de visita y bocas de tormenta (Pzas. / m³)






**INFORME DE ACTIVIDADES DE LAS JEFATURAS DE OBRAS Y SERVICIOS
OCTUBRE 2018 - MARZO 2024**

Colocación, reposición y/o renivelación de brocales:
Coladera pluvial, rejillas de piso y pozos de visita (Pzas.) **OFICINA: AGUA POTABLE Y DRENAJE**

CONCEPTO	U.M. / AÑO	2018	2019	2020	2021	2022	2023	2024	TOTAL
Colocación, Reposición y/o Renivelación de Brocales de Coladera Pluvial	Pza.	15	229	357	198	451	487	74	1,811
Colocación, Reposición y/o Renivelación de Brocales de Rejilla de Piso	Pza.	1	21	28	206	144	110	13	523
Colocación, Reposición y/o Renivelación de Brocales de Caja de Válvula	Pza.	0	6	43	3	9	5	2	68
Colocación, Reposición y/o Renivelación de Brocales de Pozo de Visita	Pza.	31	152	235	145	322	225	31	1,141
TOTALES		47	408	663	552	926	827	120	3,543




**INFORME DE ACTIVIDADES DE LAS JEFATURAS DE OBRAS Y SERVICIOS
OCTUBRE 2018 - MARZO 2024**

OFICINA: CONSERVACIÓN Y MANTENIMIENTO DE EDIFICIOS PÚBLICOS

Conservar, mantener y rehabilitar banquetas e = 8 a 10 cm., (m²)

Conservar, mantener y rehabilitar guarnición 15 X 20 X 50 cm. (ml)

U.M. / AÑO	2018	2019	2020	2021	2022	2023	2024	TOTAL
m ²	369	2,796	9,608	13,483	4,756	11,090	607	42,709
ml	55	160	890	917	210	654	69	2,955






**INFORME DE ACTIVIDADES DE LAS JEFATURAS DE OBRAS Y SERVICIOS
OCTUBRE 2018 - MARZO 2024**

OFICINA: CONSERVACIÓN Y MANTENIMIENTO DE EDIFICIOS PÚBLICOS

Aplicación de pintura vinílica en muros, plafones y elementos diversos (m²)

U.M. / AÑO	2018	2019	2020	2021	2022	2023	2024	TOTAL
m ²	13,227	111,293	29,411	5,501	9,825	15,128	4,721	189,106






INFORME DE ACTIVIDADES DE LAS JEFATURAS DE OBRAS Y SERVICIOS OCTUBRE 2018 - MARZO 2024

Barrido manual y papeleo:

OFICINA: LIMPIA Y TRANSPORTE

Calles y avenidas en vía pública, carritos doble tambo y camión recolector (Km.)

U.M. / AÑO	2018	2019	2020	2021	2022	2023	2024	TOTAL
Km.	91,395	506,403	352,806	648,873	630,879	771,552	191,584	3'193,492





INFORME DE ACTIVIDADES DE LAS JEFATURAS DE OBRAS Y SERVICIOS OCTUBRE 2018 - MARZO 2024

Recolección de desechos:

OFICINA: LIMPIA Y TRANSPORTE

En domicilios, parques, tiraderos clandestinos, mercados, planteles educativos y edificios públicos, con separación de desechos orgánicos e inorgánicos (Ton.)

U.M. / AÑO	2018	2019	2020	2021	2022	2023	2024	TOTAL
TON.	94,517	714,908	665,288	675,020	774,996	884,643	196,204	4'005,576

